




CIRCUIT RANDO CDF13 : LA CASCADE DE LA SERVA (CIRCUIT COURT)

Belmont



 [03 88 47 18 51](tel:0388471851)

@ Contacter l'établissement
 www.valleedelabruche.fr

**150 route de la Serva
67130 Belmont**

+ Descriptif

Randonnée courte comprenant l'une ou l'autre fortes montées et vous menant à la cascade de La Serva directement à partir du Champ du Feu. Le sentier longe cette jolie cascade en escalier qui prend sa source sur les hauts pâturages du Champ du Feu à 1000 m d'altitude. Elle rejoint ensuite à travers la forêt, 350m plus bas, la Rothaine, ruisseau traversant la vallée du même nom jusqu'à la Bruche.

[Documents à télécharger](#)